(CCZI030B)

人口ピラミッド（全体）

作成日 令和7年7月2日

（ 自治体 ： 28225 兵庫県朝来市 ）

（令和7年6月30日現在）

″*″： 10人

年齢	男	女	計	(%)
120-999	0	0	0	0.00
119	0	0	0	0.00
118	0	0	0	0.00
117	0	0	0	0.00
116	0	0	0	0.00
115	0	0	0	0.00
114	0	0	0	0.00
113	0	0	0	0.00
112	0	0	0	0.00
111	0	0	0	0.00
110	0	0	0	0.00
109	0	1	1	0.00
108	0	0	0	0.00
107	0	2	2	0.01
106	0	0	0	0.00
105	0	1	1	0.00
104	0	5	5	0.02
103	1	5	6	0.02
102	1	6	7	0.03
101	3	7	10	0.04
100	3	29	32	0.12
99	4	36	40	0.15
98	8	43	51	0.19
97	10	47	57	0.21
96	11	55	66	0.24
95	22	68	90	0.33
94	34	88	122	0.44
93	33	94	127	0.46
92	44	105	149	0.54
91	59	138	197	0.72
90	52	116	168	0.61
89	63	133	196	0.71
88	87	145	232	0.85
87	77	139	216	0.79
86	90	124	214	0.78
85	82	135	217	0.79
84	125	171	296	1.08
83	113	189	302	1.10
82	132	200	332	1.21
81	127	195	322	1.17
80	124	178	302	1.10
79	97	133	230	0.84
78	176	232	408	1.49
77	251	265	516	1.88
76	256	269	525	1.91
75	248	245	493	1.80
74	246	259	505	1.84
73	211	205	416	1.52
72	204	224	428	1.56
71	211	221	432	1.57
70	233	244	477	1.74
69	212	215	427	1.56



(CCZI030B)

人口ピラミッド（全体）

作成日 令和7年7月2日

（ 自治体 ： 28225 兵庫県朝来市 ）

（令和7年6月30日現在）

″*″： 10人

年齢	男	女	計	(%)
68	200	202	402	1.47
67	188	230	418	1.52
66	172	203	375	1.37
65	190	182	372	1.36
64	180	190	370	1.35
63	192	192	384	1.40
62	178	213	391	1.43
61	172	180	352	1.28
60	194	202	396	1.44
59	140	160	300	1.09
58	175	153	328	1.20
57	186	181	367	1.34
56	188	193	381	1.39
55	195	170	365	1.33
54	194	167	361	1.32
53	171	215	386	1.41
52	203	184	387	1.41
51	218	185	403	1.47
50	177	169	346	1.26
49	165	178	343	1.25
48	200	176	376	1.37
47	191	162	353	1.29
46	165	135	300	1.09
45	160	173	333	1.21
44	139	142	281	1.02
43	141	146	287	1.05
42	163	151	314	1.14
41	165	157	322	1.17
40	158	130	288	1.05
39	119	128	247	0.90
38	157	135	292	1.06
37	126	137	263	0.96
36	118	99	217	0.79
35	109	110	219	0.80
34	110	112	222	0.81
33	114	113	227	0.83
32	125	95	220	0.80
31	99	102	201	0.73
30	111	93	204	0.74
29	111	107	218	0.79
28	100	91	191	0.70
27	122	106	228	0.83
26	110	99	209	0.76
25	104	98	202	0.74
24	109	104	213	0.78
23	92	89	181	0.66
22	126	94	220	0.80
21	123	95	218	0.79
20	119	107	226	0.82
19	120	107	227	0.83
18	123	113	236	0.86
17	118	131	249	0.91

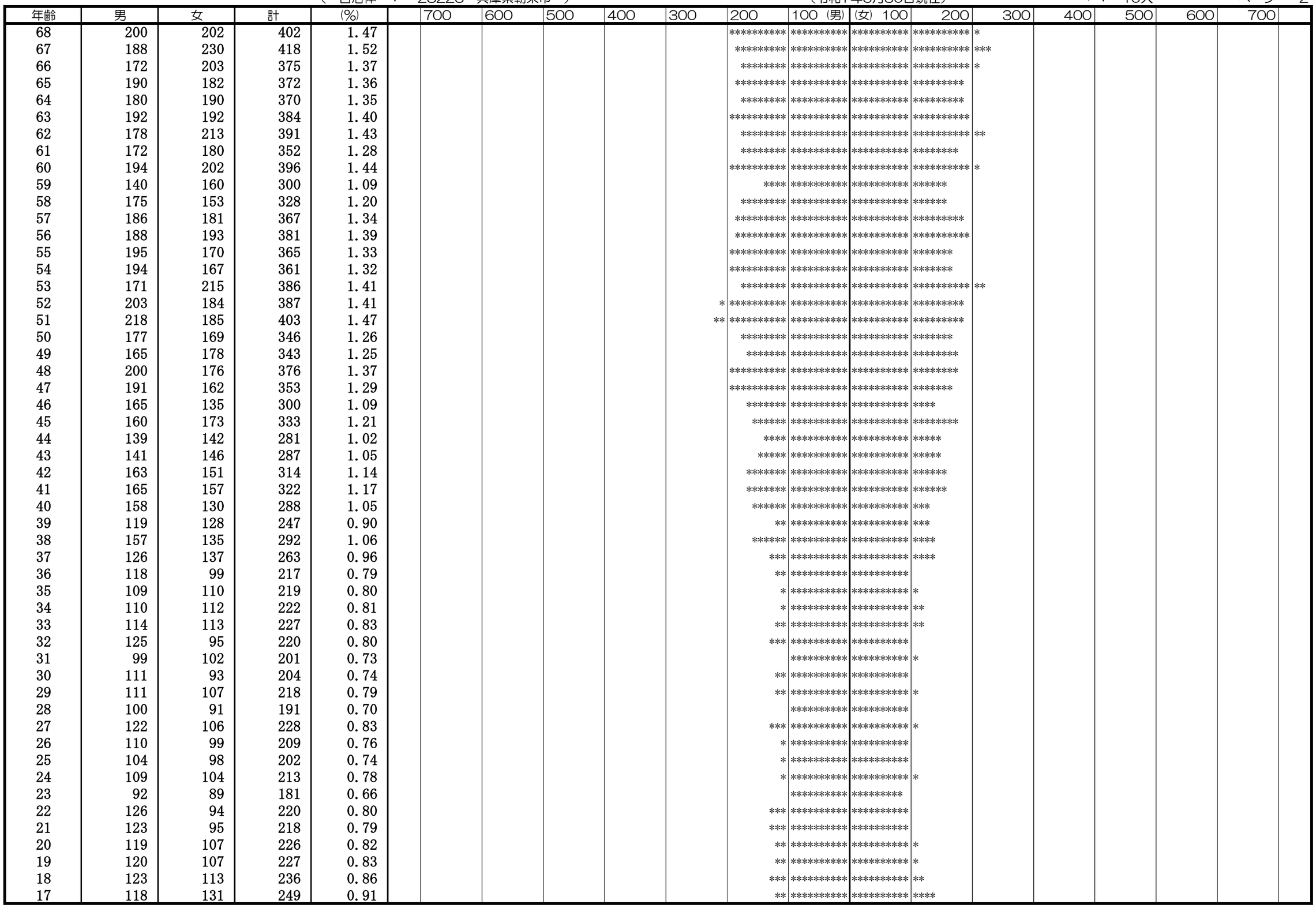

(CCZI030B)

人口ピラミッド（全体）

作成日 令和7年7月2日

（ 自治体 ： 28225 兵庫県朝来市 ）

（令和7年6月30日現在）

"*"： 10人
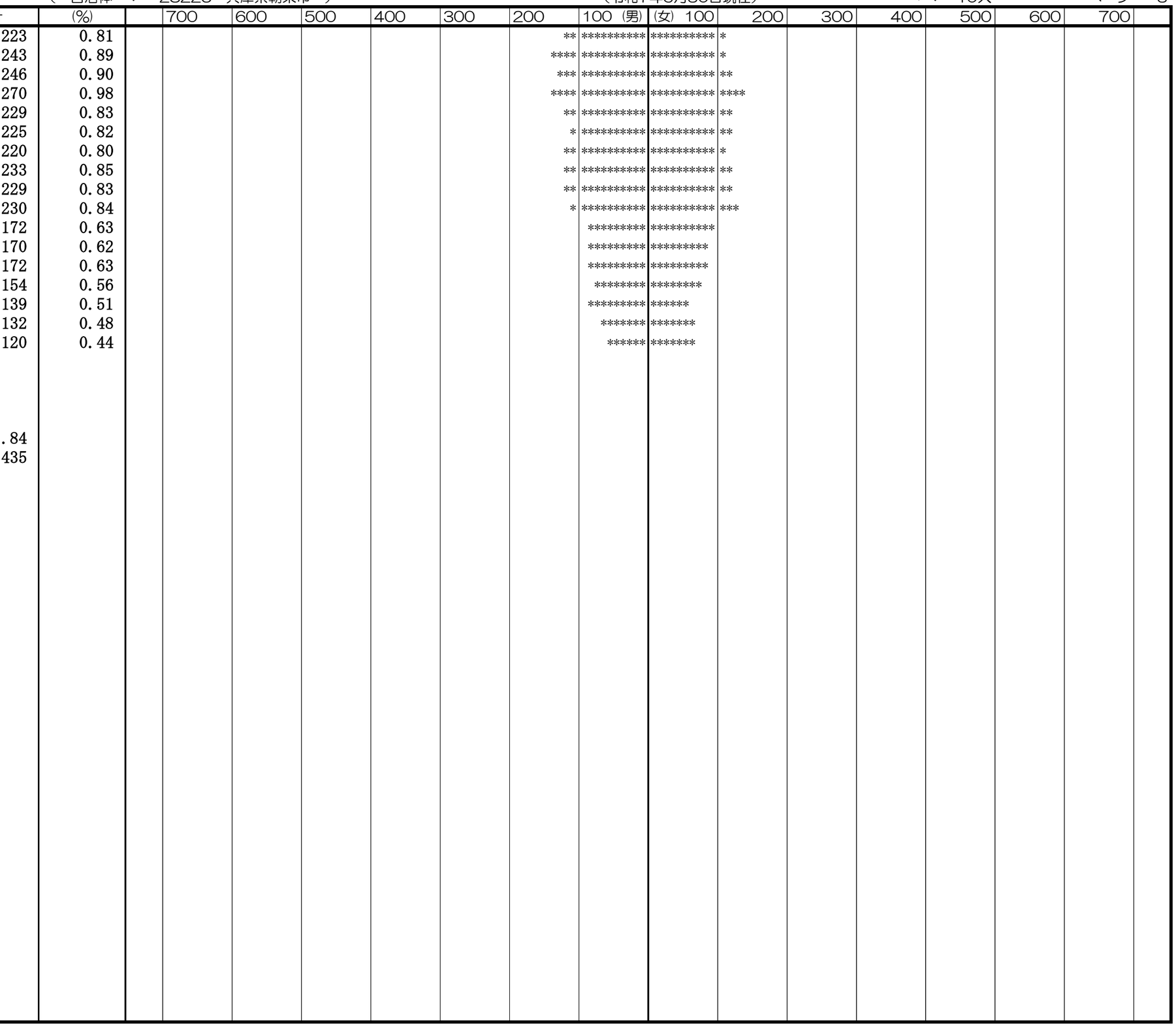
年齢	男	女	計	(%)
16	113	110	223	0.81
15	137	106	243	0.89
14	127	119	246	0.90
13	138	132	270	0.98
12	118	111	229	0.83
11	108	117	225	0.82
10	112	108	220	0.80
9	116	117	233	0.85
8	117	112	229	0.83
7	103	127	230	0.84
6	81	91	172	0.63
5	89	81	170	0.62
4	84	88	172	0.63
3	76	78	154	0.56
2	87	52	139	0.51
1	62	70	132	0.48
0	57	63	120	0.44
平均	49.71	53.81	51.84	
合計	13,200	14,235	27,435